

동의과학대학교 AI 면접 사용자 가이드



inFACE User Manual



EDUCE



MANUAL LIST

01. 확인사항

02. 접속방법

03. 사용방법

04. 집중학습

01. 확인사항

01 반드시 크롬을 이용하셔야 합니다.

AI 면접은 PC/노트북으로만 응시할 수 있으며 윈도우OS, 맥OS의 크롬 브라우저에서만 정상 작동합니다. **반드시 크롬 브라우저**만 사용해야 합니다. 크롬이 설치되어 있지 않다면, 아래 링크를 통해 크롬 브라우저를 다운로드 해주시기 바랍니다.

[크롬 다운받기] <https://www.google.com/chrome>

02 설정에서 카메라 및 마이크 사용을 허용해야 합니다.

카메라가 장착된 PC/노트북으로 응시하여야 합니다. 또한 반드시 설정에서 카메라 및 마이크 사용을 허용해야 합니다. 아래 링크를 통해 사전에 PC의 관련 장치들이 이상 없는지 점검 해야 합니다.(윈도우 10기준)

[설정 링크] <ms-settings:privacy-webcam?activationSource=SMC-Article-13753>

카메라

이 장치의 카메라에 대한 액세스 허용

액세스를 허용하면 이 장치를 사용하는 모든 사용자가 아래 설정을 사용하여 앱에서 카메라에 액세스할 수 있는지 여부를 선택할 수 있습니다. 액세스를 거부하면 모든 사용자의 카메라에 액세스하지 못하도록 Microsoft Store 앱 및 대부분의 데스크톱 앱이 차단됩니다. Windows Hello는 차단되지 않습니다.

이 장치에 대한 카메라 액세스가 켜져 있습니다.

변경

앱에서 카메라에 액세스하도록 허용

액세스를 허용하면 이 페이지의 설정을 사용하여 카메라에 액세스할 수 있는 앱을 선택할 수 있습니다. 액세스를 거부하면 카메라에 액세스하지 못하도록 앱이 차단됩니다. Windows Hello는 차단되지 않습니다.



이 페이지의 설정이 꺼져 있는 경우에도 일부 데스크톱 앱에서 카메라에 계속 액세스할 수 있습니다. [이유를 확인하세요](#)

마이크

이 장치의 마이크에 대한 액세스 허용

액세스를 허용하면 이 장치를 사용하는 모든 사용자가 아래 설정을 사용하여 앱에서 마이크에 액세스할 수 있는지 여부를 선택할 수 있습니다. 액세스를 거부하면 모든 사용자의 마이크에 액세스하지 못하도록 Windows 기능, Microsoft Store 앱 및 대부분의 데스크톱 앱이 차단됩니다.

이 장치에 대한 마이크 액세스가 켜져 있습니다.

변경

앱에서 마이크에 액세스하도록 허용

액세스를 허용하면 이 페이지의 설정을 사용하여 마이크에 액세스할 수 있는 앱을 선택할 수 있습니다. 액세스를 거부하면 마이크에 액세스하지 못하도록 앱이 차단됩니다.



이 페이지의 설정이 꺼져 있는 경우에도 일부 데스크톱 앱에서 마이크에 계속 액세스할 수 있습니다. [이유를 확인하세요](#)

03 그 외 기타 사항

원활한 응시를 위해 크롬 브라우저 외에는 모두 닫아 주시고 만약, 응시에 장애가 있다면 백신 프로그램도 종료해주시기 바랍니다.

또한, 브라우저 설정을 통해 보안설정을 낮음으로 해주시기 바랍니다.

02. 접속방법

01 크롬 브라우저 실행 후 대학홈페이지 또는 취업지원센터로 접속합니다.

크롬 브라우저 실행 후 동의과학대학교 대학 메인홈페이지

- 1 [바로가기 <https://www.dit.ac.kr/kr/>]
또는 동의과학대학교 취업지원센터 사이트
- 2 [바로가기 <https://job.dit.ac.kr/>] 중 선택하여 접속합니다.

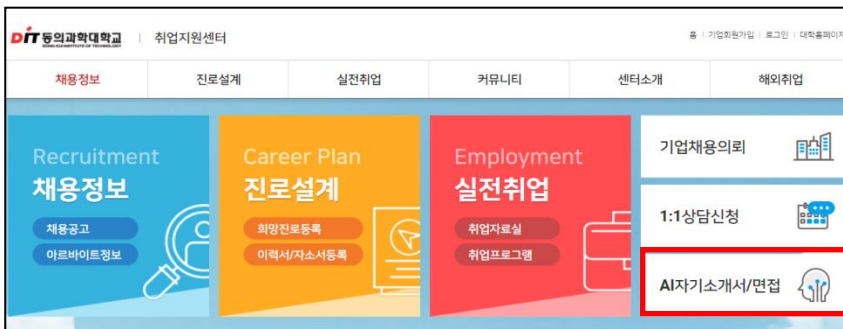
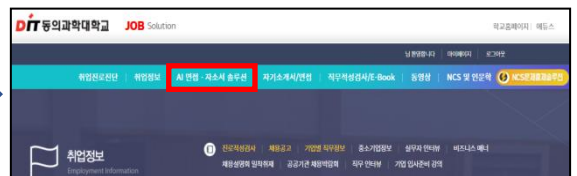
02 로그인을 진행합니다.

1 대학 메인홈페이지 로그인

2 취업지원센터 로그인

03 배너를 클릭합니다.

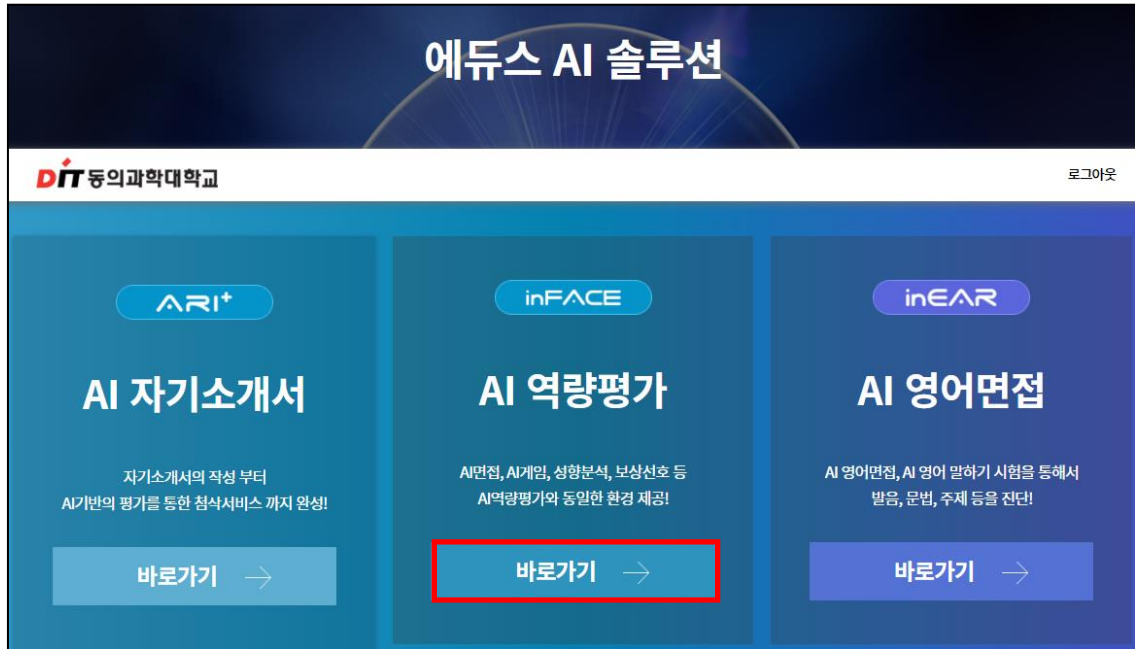
- 1 메인홈페이지 로그인 -> 하단 DIT Links 내 AI자기소개서/면접 -> AI 면접·자소서 솔루션 클릭
- 2 취업지원센터 사이트 로그인 -> AI자기소개서/면접 배너 클릭



02. 접속방법

04 AI 역량평가 바로가기

AI 역량평가 바로가기를 클릭하여 접속하세요.



03. 사용방법

01 AI 면접(역량평가) 진행 순서

AI 면접(역량평가)은 기본면접, 성향분석, 상황대처, 보상선호, AI 게임, 심층 면접 순으로 진행되지만, 본인이 희망하는 단계만 선택하여 진행할 수도 있습니다. 그리고 AI 면접(역량평가)은 미완료한 검사를 이어서 진행할 수 있습니다. 학습에 참고하시길 바랍니다.

(안내! 기본면접, 상황대처면접, 심층면접, AI 게임만을 별도로 연습할 수 있습니다. P14 참고)



02 AI 역량평가 시작 클릭

역량평가 메뉴 클릭 후 스크롤 아래 위치한 **AI 역량평가 시작하기** 메뉴를 클릭하세요.



AI 역량평가 시작하기 →

03. 사용방법

03 진행단계 설정

기본면접, 성향분석, 상황대치면접, 의사결정, AI게임, 심층면접으로 구성된 AI 면접에서 전체 진행단계를 연습하고 싶다면 ① 전체선택 클릭을 하시고, 본인이 희망하는 단계만 진행하고 싶은 경우에는 ② 부분선택을 클릭하여 다음 단계로 진행합니다.

사용자 등록

기본면접

성향분석

상황대치

의사결정

AI게임

심층면접

1

2

3

4

5

6

7

진행단계 설정

총 진행시간 : 0분

STEP_01

① 전체선택

② 부분선택

STEP_02

기본면접

기본면접은 3개의 질문이 주어지며, 질문당 30초의 대기시간과 90초의 답변시간이 주어집니다.

진행시간 : 약 6분

선택

STEP_03

성향분석

인성/역량/상황판단 등 응시자의 성향을 체크합니다. 총 110문항으로 구성된 검사입니다.

진행시간 : 약 10분

선택

STEP_04

상황대치

상황이 주어지고 그에 따른 대응력을 평가합니다. 30초의 대기시간과 60초의 답변시간이 주어집니다.

진행시간 : 약 2분

선택

STEP_05

의사결정

응시자의 의사 결정 유형을 파악하는 검사이며 2종류의 검사가 진행됩니다.

진행시간 : 약 8분

선택

STEP_06

AI게임

온라인 게임을 통해 정시/추론/절대배스경/반단 인사력/의사결정 등 역량을 평가합니다.

진행시간 : 최대 20분

게임선택

STEP_07

심층면접

기본면접에 이어 심화된 질문이 주어지며, 질문당 60초의 답변시간이 주어집니다.

진행시간 : 약 4분

선택

기본면접

성향분석

상황대치

의사결정

AI게임

심층면접

총 진행시간

0분

저장 후 다음

7/16

03. 사용방법

04 사용자 등록

AI 면접(역량평가)에서는 키보드와 마우스, 웹캠과 마이크가 필요합니다.
각 기기별 버튼을 누르시고 설정 상태를 확인해 주세요.



The screen displays a progress bar at the top with seven steps: 1. 사용자등록 (User Registration), 2. 기본면접 (Basic Interview), 3. 성향분석 (Personality Analysis), 4. 상황대처 (Situation Handling), 5. 보상선호 (Reward Preference), 6. AI게임 (AI Game), and 7. 심층면접 (Deep Interview). Step 1 is currently active.

온라인 AI 면접에서는 키보드와 마우스, 웹캠과 마이크가 필요합니다.
아래 각 기기별 주의사항을 확인해 주세요.

각 기기별 버튼을 누르시고 설정 상태를 확인해 주세요.

키보드

스페이스 바, 방향 키, 숫자 키에 이상이 없는지 확인해 주세요.

마우스

노트북 터치패드 사용은 지양해 주시고, 마우스 강도를 적절히 조정해 주세요.

웹캠

웹캠이 정상적으로 설치 연결되었는지, 확인해 주세요.

마이크

마이크 상태를 사전에 확인해 주세요. 이어폰 마이크 사용가능

05 정보 활용 동의

AI 면접(역량평가)을 활용하기 위해서는 몇가지 항목에 대한 정보 제공에 동의 하여야 합니다. 이에 동의할 경우에만 inFACE를 사용할 수 있습니다.



The screen displays a progress bar at the top with seven steps: 1. 사용자등록 (User Registration), 2. 기본면접 (Basic Interview), 3. 성향분석 (Personality Analysis), 4. 상황대처 (Situation Handling), 5. 보상선호 (Reward Preference), 6. AI게임 (AI Game), and 7. 심층면접 (Deep Interview). Step 2 is currently active.

정보 활용 동의

- inFACE를 활용하기 위해서는 몇 가지 항목에 대한 정보 제공에 동의 하여야 합니다. 이에 동의할 경우에만 inFACE를 사용할 수 있습니다.
- 활용되는 것은 영상 녹화, 음성 녹음 정보이며, 이러한 정보는 면접 평가를 위한 목적 이외에는 사용되지 않으며 일정 시간이 지나면 자동으로 삭제됩니다.
- 본 내용을 숙지하였으며 내용에 동의하면 아래 체크 버튼을 체크 하신 후 시작하기 버튼을 눌러주시기 바랍니다.
- 동의하지 않을 경우에는 브라우저를 닫으시면 됩니다.

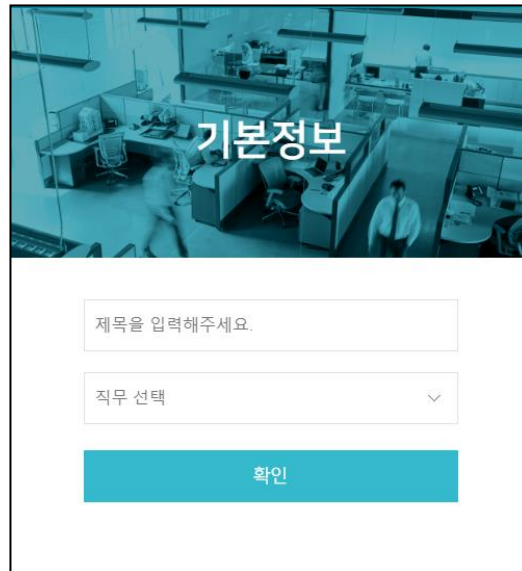
☒ 동의합니다

03. 사용방법

06 기본정보

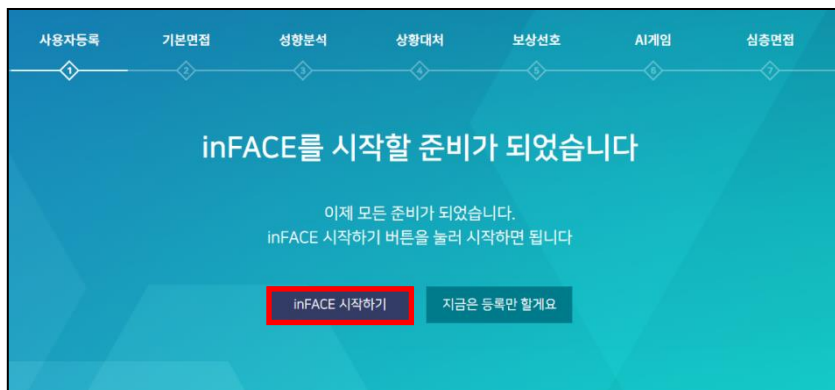
제목과 직무를 선택해주세요.

(안내! 제목의 경우, 결과값에 영향을 미치지 않으며 본인이 추후 검사 진행 시 이전 검사제목과 구별할 수 있는 제목으로 입력하세요. 직무의 경우, 본인이 희망하는 직무를 선택합니다.)



07 AI 면접(역량평가) 시작하기

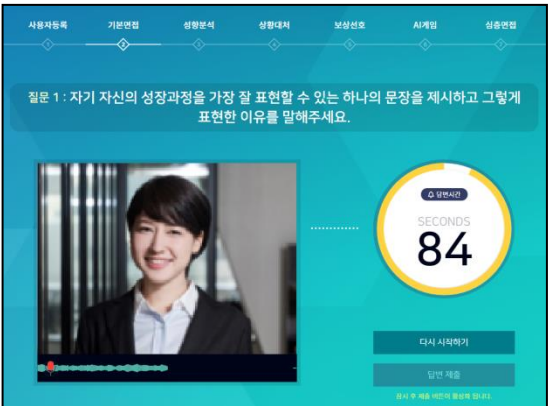
inFACE 시작하기 배너를 클릭하여 AI 역량평가(면접)를 시작하세요.



03. 사용방법

08 기본면접

기본면접에서는 자기소개/성격의 장·단점/지원동기 총 3가지 질문이 주어집니다.
이때, 각 질문마다 30초의 생각이 주어지고 답변 시간은 90초입니다. 90초이내 답변이 완료되면 NEXT 버튼을 누르면 됩니다.



09 성향분석

성향분석은 지원자의 인성을 파악하는 것으로 정답이 따로 있는 것이 아닙니다.
다만, 신뢰도를 검증하기 위한 문항들이 포함되어 있으므로 성실히 답변해야 합니다.

남은질문 101	권장시간 09:48	전혀 그렇지 않다	그렇지 않다	보통이다	그렇다	매우 그렇다
1. 정당한 대가나 보상이 없는 선행을 베푸는 데는 다소 소극적이다.		<input type="radio"/>	<input type="radio"/>	<input checked="" type="radio"/>	<input type="radio"/>	<input type="radio"/>
2. 주변으로부터 영감을 받거나 활일을 지시받아도 마음이 상하지 않는다.		<input type="radio"/>	<input checked="" type="radio"/>	<input type="radio"/>	<input type="radio"/>	<input type="radio"/>
3. 다른 사람들에 비해 일을 진행시키는 능력이 뛰어난 편이다.		<input type="radio"/>	<input type="radio"/>	<input type="radio"/>	<input type="radio"/>	<input checked="" type="radio"/>
4. 처음 접해보는 새로운 경험·사물들에 다소 거부감이 있다.		<input type="radio"/>	<input type="radio"/>	<input checked="" type="radio"/>	<input type="radio"/>	<input type="radio"/>
5. 선거 때 가끔 잘 알지도 못하는 사람에게 표를 던진다.		<input type="radio"/>	<input type="radio"/>	<input type="radio"/>	<input type="radio"/>	<input checked="" type="radio"/>
6. 나는 대부분의 사람들이 믿을 만하다고 생각한다.		<input type="radio"/>	<input checked="" type="radio"/>	<input type="radio"/>	<input type="radio"/>	<input type="radio"/>
7. 나의 일에 반대하는 사람을 굳이 설득하고 싶지는 않다.		<input checked="" type="radio"/>	<input type="radio"/>	<input type="radio"/>	<input type="radio"/>	<input type="radio"/>
8. 주변사람들의 비난이나 반대에 부딪히면, 나도 모르게 목소리가 작아진다.		<input type="radio"/>	<input type="radio"/>	<input type="radio"/>	<input type="radio"/>	<input checked="" type="radio"/>
9. 일일 또는 주 단위로 생활 계획을 세우고 이것을 철저히 지키는 편이다.		<input type="radio"/>	<input checked="" type="radio"/>	<input type="radio"/>	<input type="radio"/>	<input type="radio"/>
10. 동호회, 동아리 등 하나 이상의 단체에 소속되어 활발히 활동하고 있다.		<input type="radio"/>	<input type="radio"/>	<input type="radio"/>	<input type="radio"/>	<input type="radio"/>

03. 사용방법

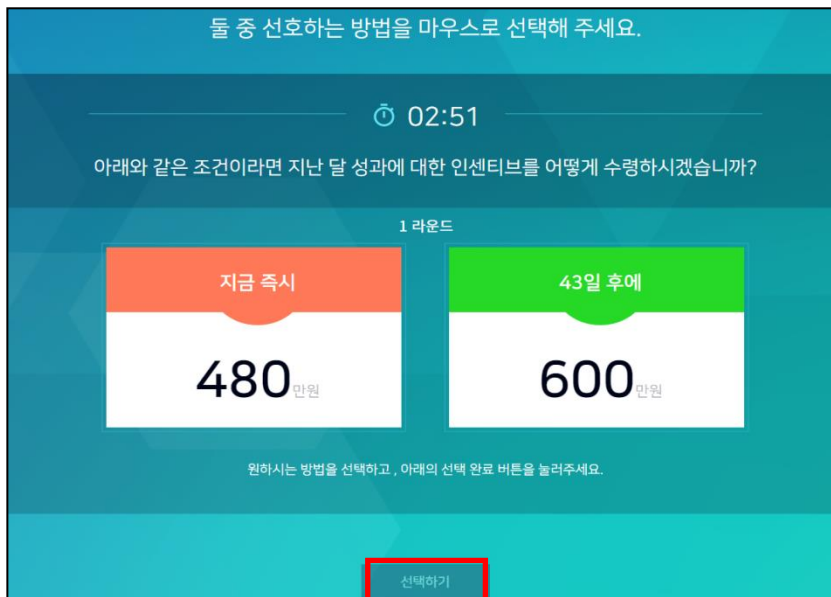
10 상황대처면접

상황대처면접에서는 사회생활, 조직생활, 비즈니스 환경에서 자주 겪을 수 있는 일들에 대한 질문 총 1가지 주어집니다.



11 보상선호

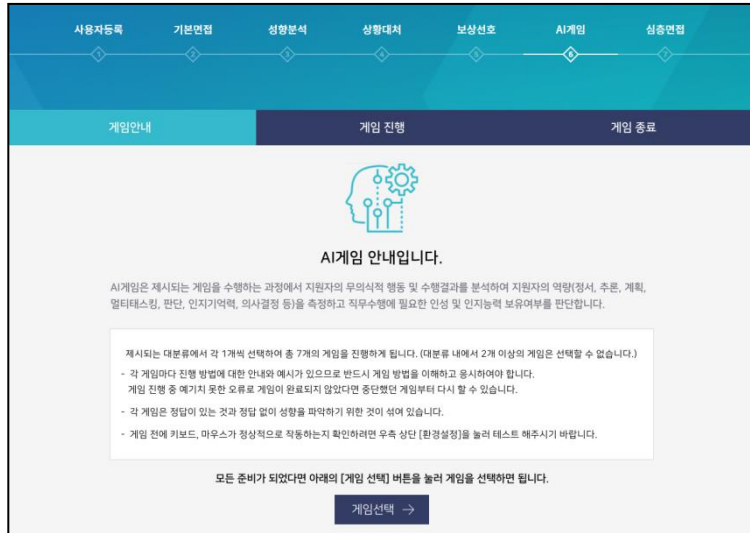
보상선호는 지원자의 보상 선호도를 파악하는 것으로 정답이 따로 있는 것이 아닙니다. 지원자의 의사 결정 유형과 정보 활용 유형 등을 파악하는 질문입니다.



03. 사용방법

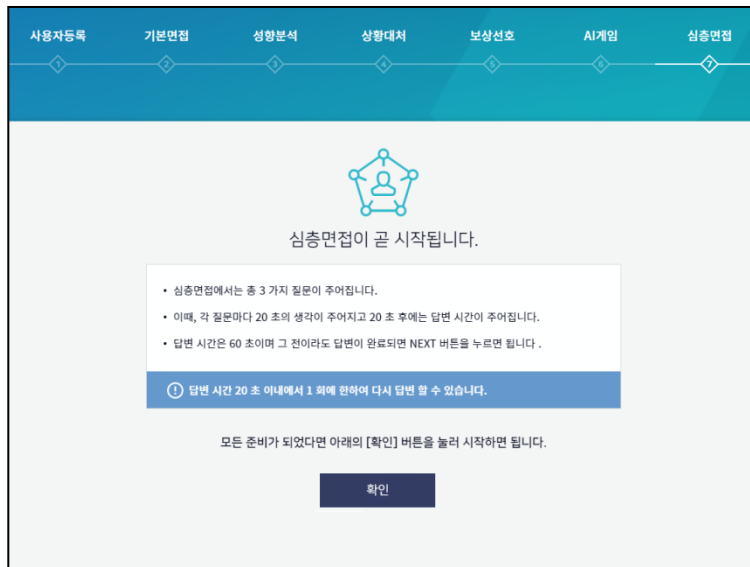
12 AI 게임

AI 게임은 제시되는 게임을 수행하는 과정에서 지원자의 무의식적 행동 및 수행결과를 분석하여 지원자의 역량을 측정하고 직무수행에 필요한 인성 및 인지능력 보유여부를 판단합니다.





13 심층면접

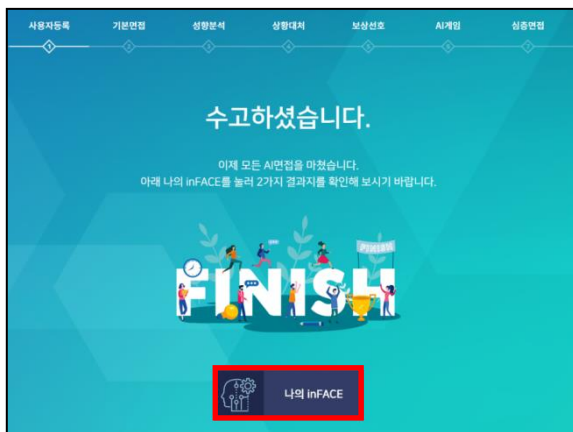
심층면접에서는 총 3가지 질문이 주어집니다. 이때, 각 질문마다 20초의 생각이 주어지고 20초 후에는 답변 시간이 주어집니다. 답변 시간은 60초이며 그 전이라도 답변이 완료되면 NEXT 버튼을 누르면 됩니다.



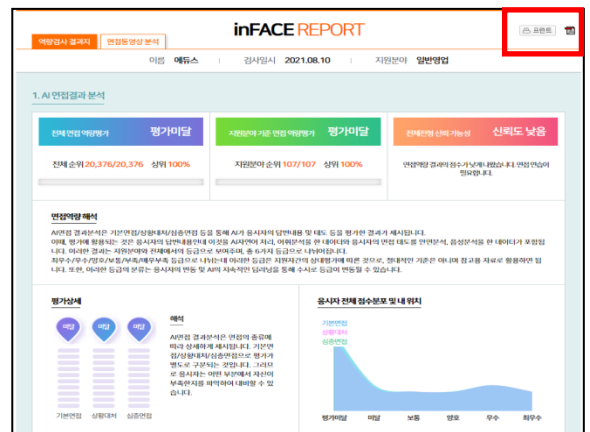
03. 사용방법

14 결과 확인 및 결과표 다운로드

AI 역량평가(면접) 응시 완료 후 나의 inFACE를 클릭하여 2가지 결과표(역량평가 결과표, 면접동영상 결과표)를 확인할 수 있습니다. 다운로드 방법은 결과표 오른쪽 상단에 있는 PDF 아이콘  을 클릭하여 PDF 파일형태로 저장할 수 있으며,  프린트 를 클릭하여 결과표 출력도 가능합니다.



AI 역량평가 결과표



면접 동영상 결과표



04. 집중학습

1 집중학습

AI 면접(역량평가)의 핵심 단계인 ① AI 면접(기본면접, 상황대처면접, 심화면접), ② AI 게임 및 성향분석 단계만을 집중적으로 학습할 수 있는 연습하기 모드가 있습니다. 학습에 참고하시길 바랍니다.



기본면접



심화면접



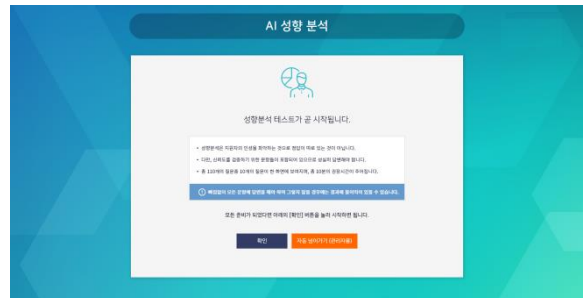
AI 게임

AI 게임

AI게임은 각 게임에 따른 역량을 평가하고 직무수행에 필요한 안성 및 인지능력 보유여부를 판단합니다.

정서	감정평가(인성, AI, 머무스 이력)	의사 결정	행위 속도 평가(인성, AI, 머무스 이력) 문제해결(인성, AI, 머무스 이력)
수론	무제한 순서로 나열하기(인성, AI, 머무스 이력) 일회성평가(인성, AI, 머무스 이력)	판단	복합 평가(머무스 이력, AI, 머무스 이력) 스케일 점 값이 변하지(인성, AI, 머무스 이력)
계획	음률평가(인성, AI, 머무스 이력)	인지 자극	AI-back 게임(인성, AI, 머무스 이력) 복합 평가(인성, AI, 머무스 이력)
멀티 태스킹	문자 코드 변환하기(인성, AI, 머무스 이력) 글자 재배 - 색 변하지(인성, AI, 머무스 이력)		

성향분석



04. 집중학습

2 학습 동영상

집중학습 내 학습동영상 메뉴에서는 AI 역량평가, AI 면접, AI 게임에 대한 쉽고 상세한 동영상이 제공됩니다.



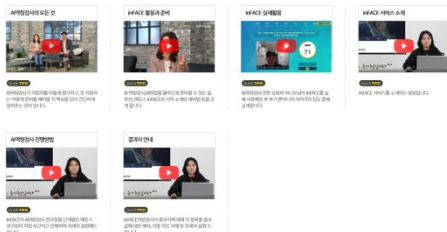
학습 동영상

AI역량평가, 면접, 게임 등에 대한 쉽고 상세한 학습 동영상이 제공됩니다.

NOTICE

"내란의 힘 공유"에는 자유롭게 글을 올리시면 됩니다. 활발한 참여를 해주신 분은 추첨을 통해 소정의 상품을 보내드립니다.

AI역량평가 - 일반



AI역량평가 - 면접



AI게임 - 일반



AI게임 - 전략/논리



AI게임 - 전략/논리



AI게임 - 일반



이용해 주셔서 감사합니다.

EDUCE

EDUCE's core value is
to address your concerns
about hiring & Career